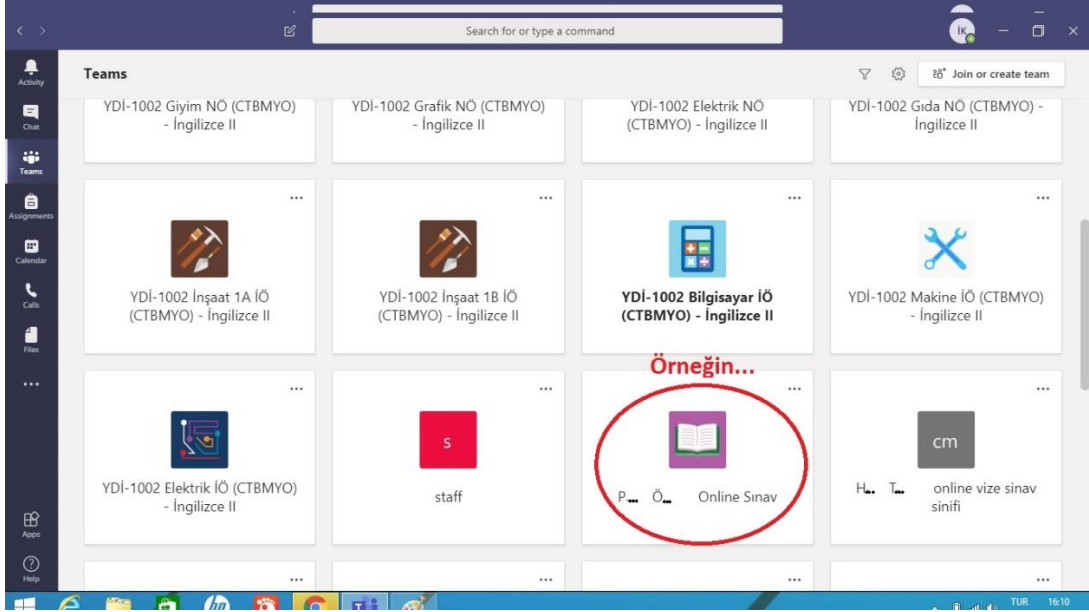
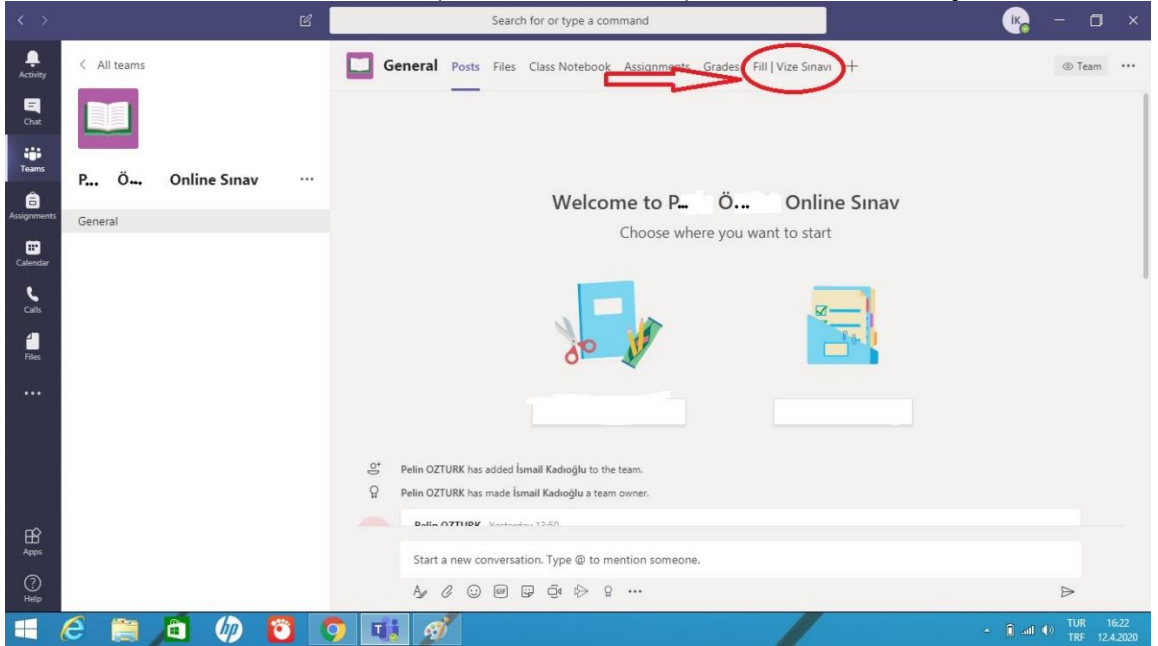


# Bilgisayardan sınava katılacaklar için Yönerge:

## 1. Adım: Sınav için oluşturulan “...Online Sınav” Ekibine tıklayın.



## 2. Adım: Doldur/Vize Sınavı (Fill/Vize Sınavı) sekmesine tıklayın



## 3. Adım: Sınavı tamamlayıp sınav sonundaki gönder tuşuna basın.

Activity

Chat

Teams

Assignments

Calendar

Calls

Files

...

Apps

Help

< >

Search for or type a command

General Posts Files Class Notebook Assignments Fill | Vize Sınavı 1 more +

All teams

P... Ö... Online Sınav ...

General

## Vize Sınavı

Çanakkale Onsekiz Mart Üniversitesi  
Yabancı Diller Yüksekokulu  
2019-2020 Akademik Yılı Bahar Yarıyılı  
Yabancı Dil II (İngilizce) Dersi Online Vize Sınavı

\* Required

Kişisel Bilgiler

1. Fakültenizi Seçiniz

☐ Eğitim Fakültesi

☐ Fen Edebiyat Fakültesi

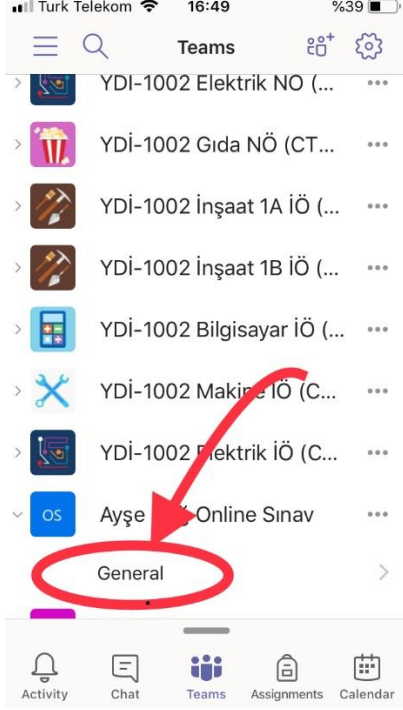
☐ Güzel Sanatlar Fakültesi

TUR 16:29

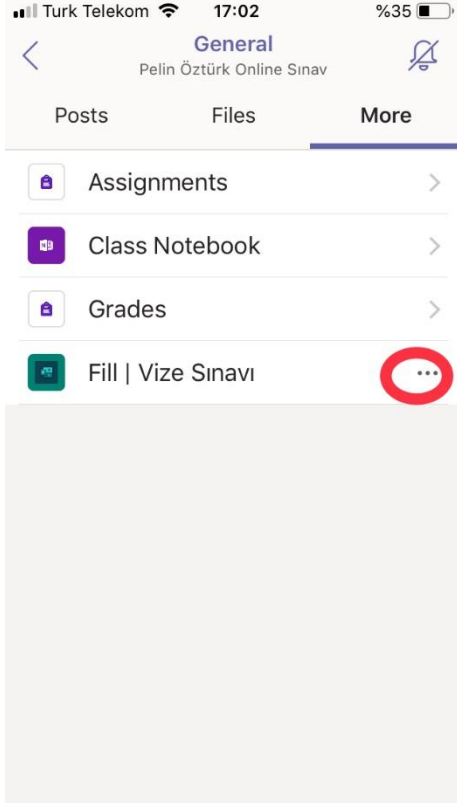
TRF 12.4.2020

# Cep Telefonundan sınava katılacaklar için Yönerge:

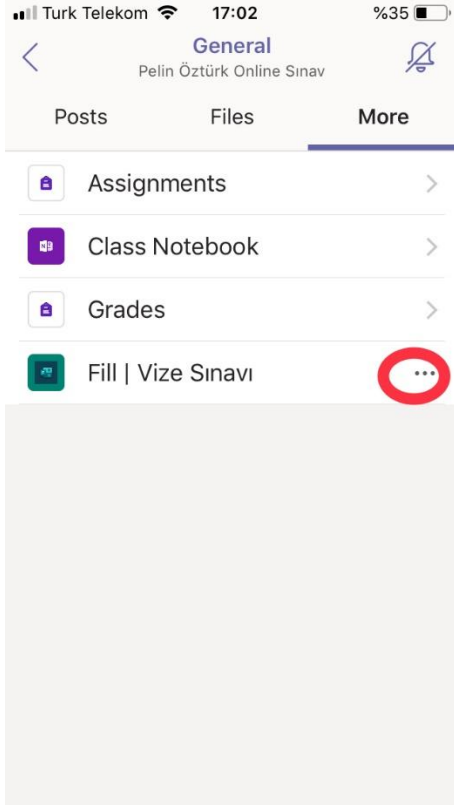
1. Adım: En altta bulunan Ekipler alanına geldikten sonra Sınav için oluşturulan Ekibin altında bulunan “Genel” sekmesine tıklayın.



2. Adım: Ekibin İçerisinde Diğer (More) Sekmesine tıkladıktan sonra Doldur / Vize Sınavı (Fill / Vize Sınavı) na tıklayarak sınava katılabılırsınız.



**3. Adım: Eğer sınav formu açılmaz ise yanında bulunan üç noktaya (...) tıklayın.**



**4. Adım: Açılan seçeneklerden “Tarayıcıda aç” (Open in browser) sekmesine tıklayarak size öncelikle Microsoft parolanızı girmenizi isteyen tarayıcıdan sınava erişebilirsiniz.**

