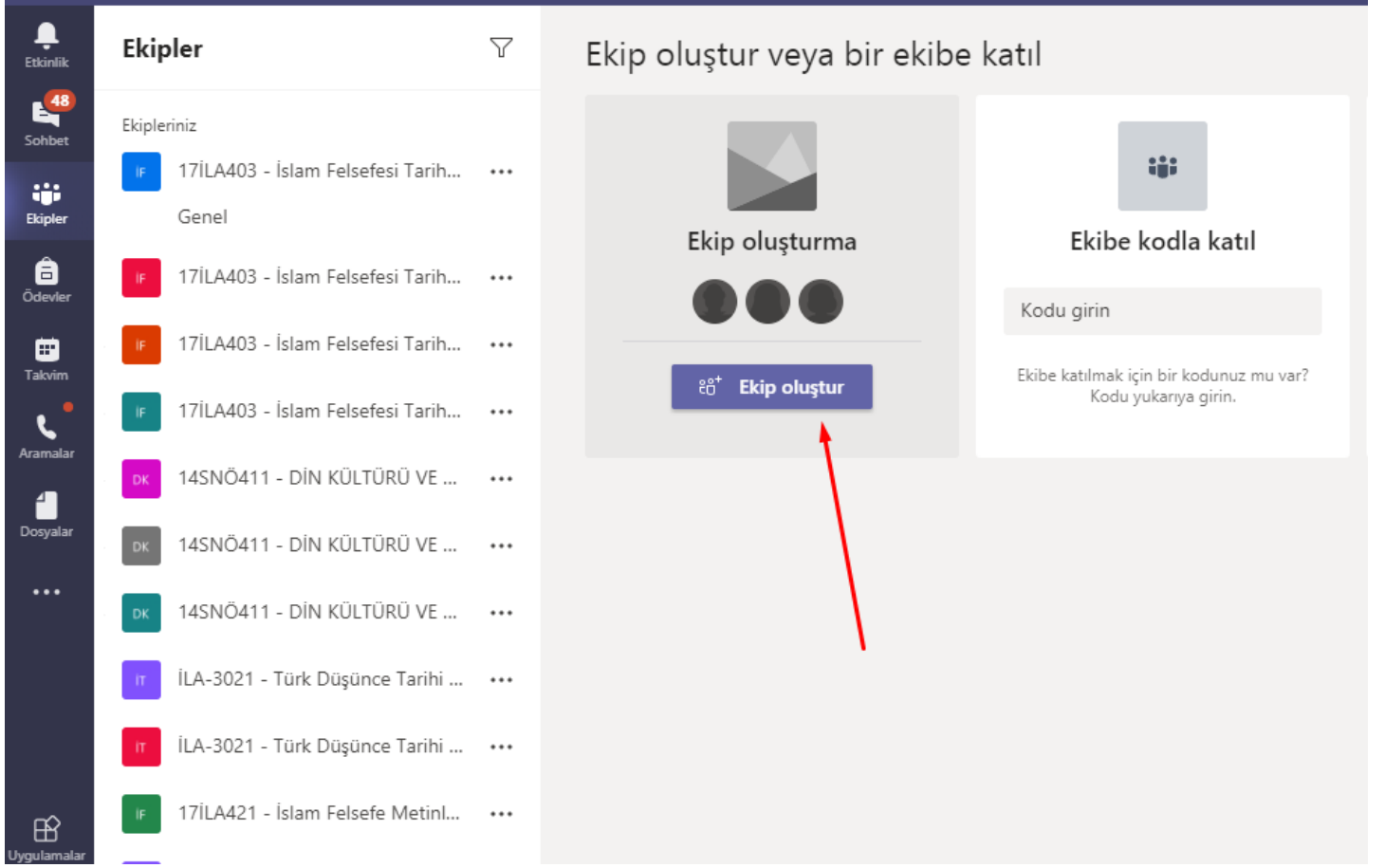
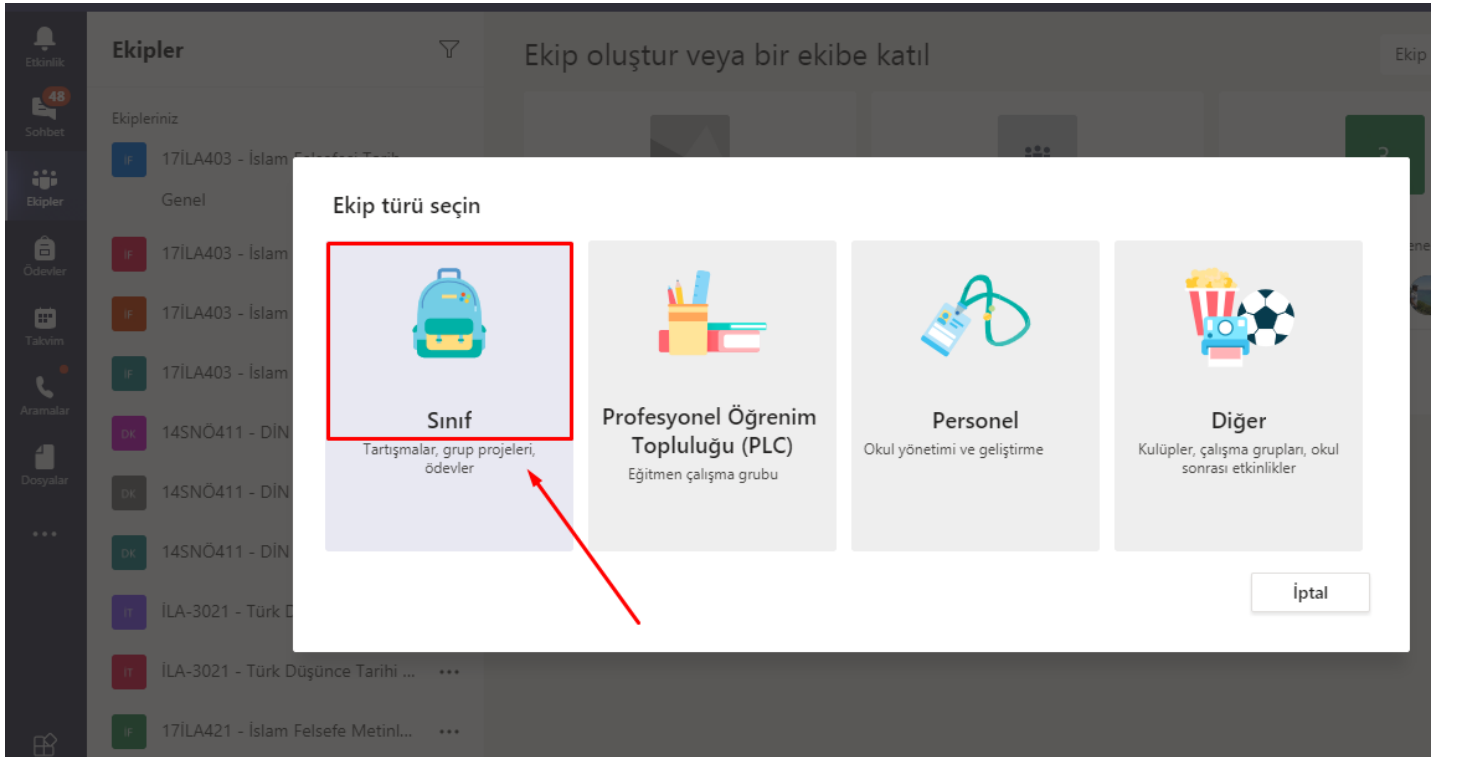


UZAKTAN EĞİTİMDE YAPILACAK İŞLEMLER İLE İLGİLİ FAYDALI BİLGİLER

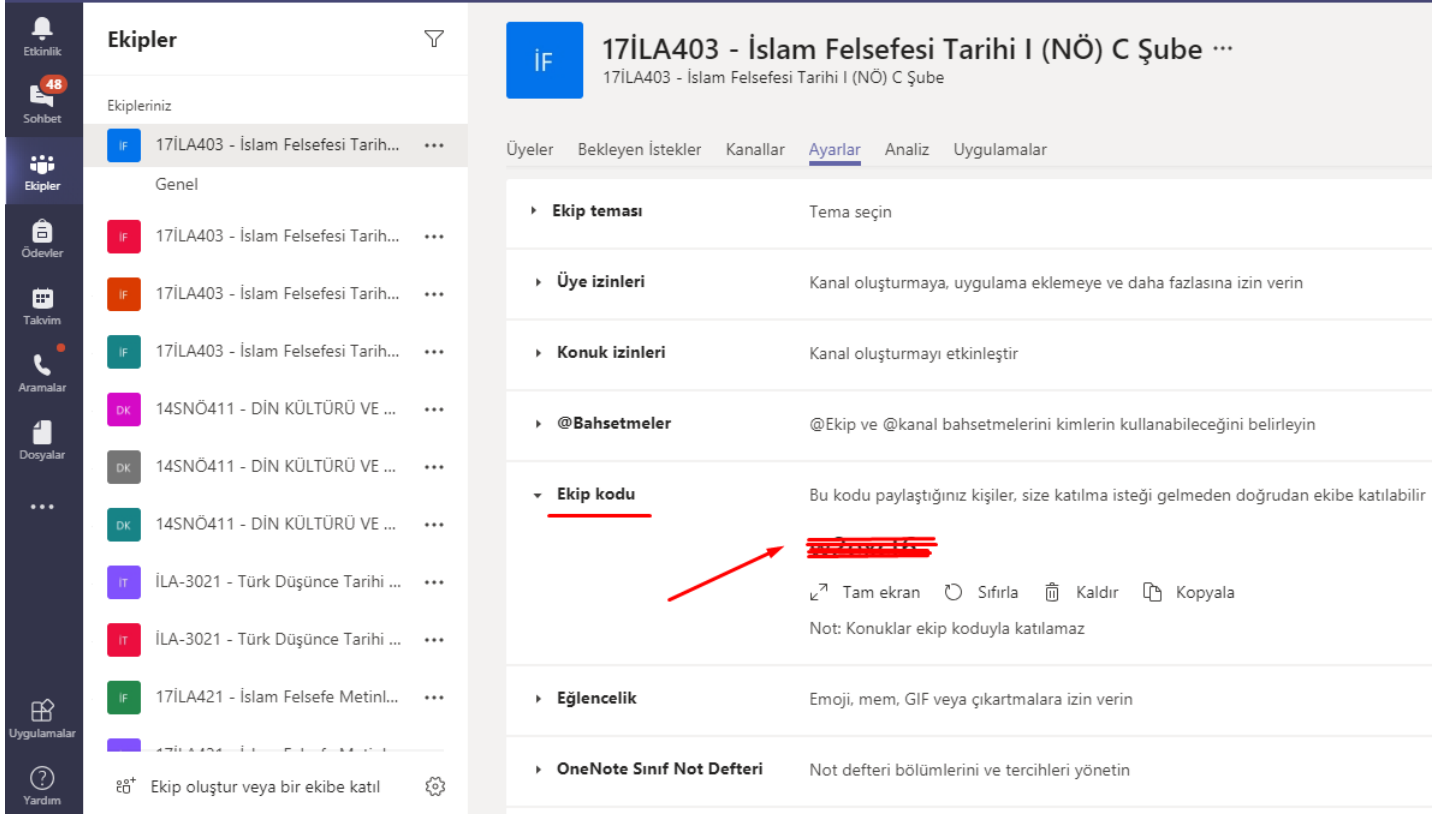
1.ADIM > Teams platformunda ekip oluşturun.



2.ADIM > Ekip türünü mutlaka "sınıf" olarak belirleyin.



3.ADIM > İlgili ekibin üzerine gelip sağ tıklayın. **Ekibi Yönet > Ayarlar** sekmesinden "**Ekip kodu**" oluşturun.



Ekipler

Ekipleriniz

Genel

17İLA403 - İslam Felsefesi Tarihi I (NÖ) C Şube ...

17İLA403 - İslam Felsefesi Tarihi I (NÖ) C Şube

Üyeler Bekleyen İstekler Kanallar **Ayarlar** Analiz Uygulamalar

Ekip teması Tema seçin

Üye izinleri Kanal oluşturmaya, uygulama eklemeye ve daha fazlasına izin verin

Konuk izinleri Kanal oluşturmaya etkinleştir

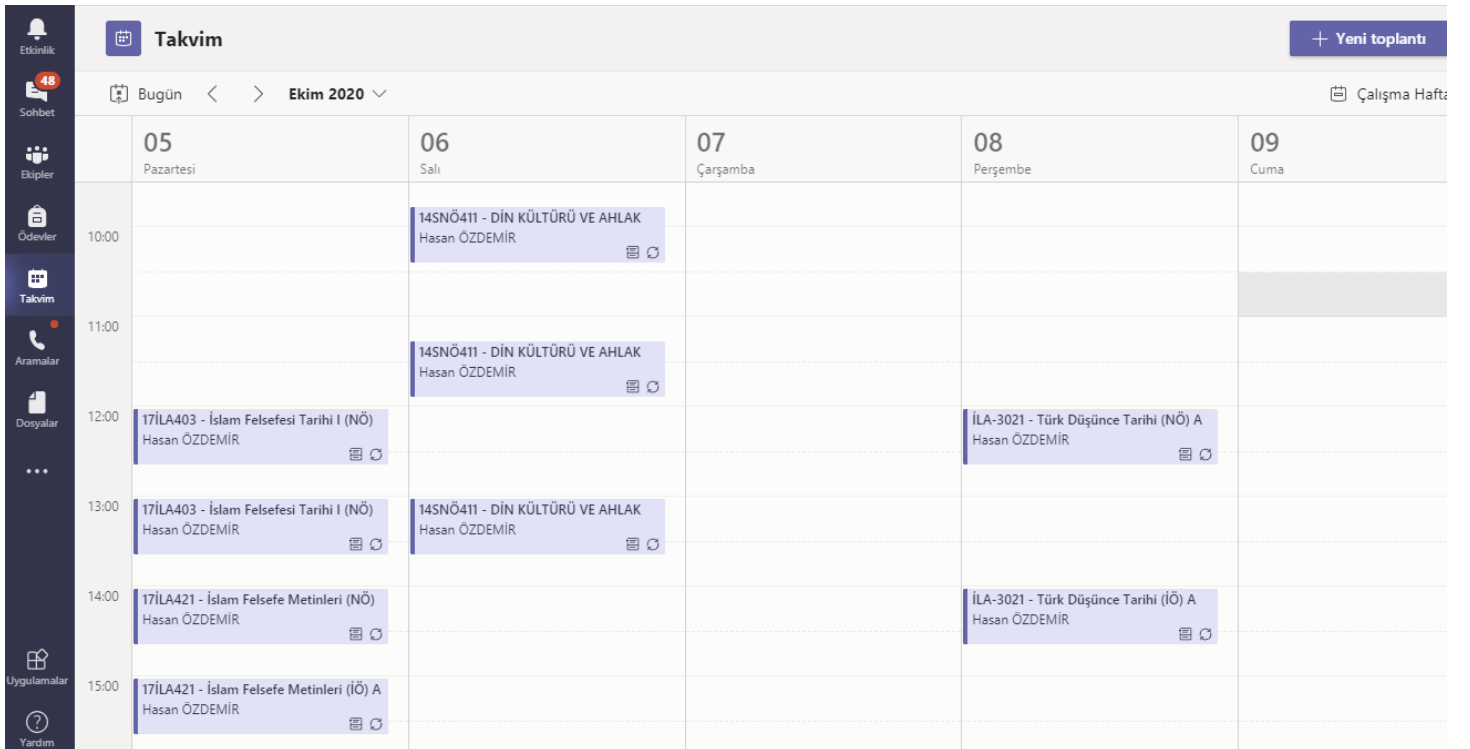
@Bahsetmeler @Ekip ve @kanal bahsetmelerini kimlerin kullanabileceğini belirleyin

Ekip kodu Bu kodu paylaştığınız kişiler, size katılma isteği gelmeden doğrudan ekibe katılabilir

Eğlencelik Emoji, mem, GIF veya çıkartmalara izin verin

OneNote Sınıf Not Defteri Not defteri bölümlerini ve tercihleri yönetin

4.ADIM > "**Takvim**" bölümünden oluşturduğunuz dersler için (ekipler için) ders programı (toplantı programı) tanımlayın.



Takvim

Bugün < > Ekim 2020

Çalışma Haftası

05 Pazartesi

06 Salı

07 Çarşamba

08 Perşembe

09 Cuma

10:00

11:00

12:00

13:00

14:00

15:00

14SNÖ411 - DİN KÜLTÜRÜ VE AHLAK
Hasan ÖZDEMİR

14SNÖ411 - DİN KÜLTÜRÜ VE AHLAK
Hasan ÖZDEMİR

17İLA403 - İslam Felsefesi Tarihi I (NÖ)
Hasan ÖZDEMİR

17İLA403 - İslam Felsefesi Tarihi I (NÖ)
Hasan ÖZDEMİR

17İLA421 - İslam Felsefe Metinleri (NÖ)
Hasan ÖZDEMİR

17İLA421 - İslam Felsefe Metinleri (İÖ) A
Hasan ÖZDEMİR

İLA-3021 - Türk Düşünce Tarihi (NÖ) A
Hasan ÖZDEMİR

İLA-3021 - Türk Düşünce Tarihi (İÖ) A
Hasan ÖZDEMİR

5.ADIM > Dersleriniz için toplantıları her hafta uygulanacak şekilde oluşturun. Böylece her ders için her hafta yeniden toplantı eklemek zorunda kalmazsınız...Bir haftalık yaptığınız ders programı tüm dönem için geçerli olur. (Ayrıca örnekteki akademisyen ardışık olan 2 dersini 40 dakikalık (20 dk + 20 dk) blok şeklinde ayarlamıştır.)

17İLA403 - İslam Felsefesi Tarihi I (NÖ) C Şube

Sohbet Ayrıntılar Zamanlama Yardımcısı

× Toplantıyı iptal et Saat dilimi: (GMT+03:00) İstanbul Toplantı seçenekleri

17İLA403 - İslam Felsefesi Tarihi I (NÖ) C Şube

Gerekli katılımcıları ekleyin + İsteğe bağlı

5 Eki 2020 12:00 → 5 Eki 2020 12:40 40 dk Tüm gün

5 10 2020 tarihinden başlayarak her Pazartesi gerçekleşir

Yinelenmez
Her iş günü (Pzt - Cum)
Her gün
Her hafta
Her ay
Her yıl
Özel

Microsoft Teams Toplantısına Katılın


6.ADIM > "Takvim" bölümünden oluşturduğunuz toplantının üzerine sağ tıklayın. **Düzenle** > **Seri** üzerinden toplantınızı düzenleyin.

The screenshot shows the Microsoft Teams calendar interface. The calendar is set to October 2020. A meeting titled "17İLA403 - İslam Felsefesi Tarihi I (NÖ)" by Hasan ÖZDEMİR is selected. A context menu is open over the meeting, showing options: "Düzenle" (Edit), "Oluşum" (Create), "Seri" (Series), "Katılımcılarla sohbet et" (Chat with participants), "Çevrimiçi katıl" (Join online), and "İptal" (Cancel). A red arrow points to the "Düzenle" option.


7.ADIM > "Toplantı Seçenekleri" sekmesine gelin.


The screenshot shows the Microsoft Teams meeting options page. The page title is "17İLA403 - İslam Felsefesi Tarihi I (NÖ) C Şube". The "Toplantı seçenekleri" (Meeting options) tab is selected. The page shows the meeting title, a list of participants, the meeting time (5 Eki 2020, 12:00 to 12:40), and a toggle for "Tüm gün" (All day). A red arrow points to the "Toplantı seçenekleri" tab.

8.ADIM > "**Kimler sunabilir**" bölümünde "**Yalnızca ben**" olarak seçip kaydedin. Böylece ders esnasında öğrenciler, dersi veren akademisyenin mikrofonunu kapatamaz. Ayrıca bu sayede derse katılan her öğrenciyi "katılımcı yap" demek zorunda kalmazsınız. Derse katılan her öğrenci otomatik olarak katılımcı olur...



17İLA403 - İslam Felsefesi Tarihi I (NÖ) C Şube

 Her Pzt günde bir gerçekleşir, başlangıç 12:00

 Hasan ÖZDEMİR

Toplantı seçenekleri

Lobide beklemeyecek kişiler kimler?

Herkes

Arayanların lobiye atlamasına her zaman izin ver

Evet ☐

Arayanlar katıldığında veya ayrıldığında duyur

Evet ☒

Kimler sunabilir?

Yalnızca ben

Kaydet

9.ADIM > UBYS üzerinden vermiş olduğunuz derslerin üzerine gelin ve sağ tıklayın. **Detay Sayfasına Git** seçeneğini seçin. Teams uygulamasında ders için oluşturduğunuz ekip kodunu dersinizin 1. hafta içeriğine açıklama olarak ekleyin.

17İLA403 - İslam Felsefesi Tarihi I.4.C

UZAKTAN ÖĞRETİM - DERS İÇERİKLERİ

Haftalık Program

Ders Devam Raporu

Sistem Kullanım Kılavuzu

GENEL BİLGİLER

DEĞERLENDİRME SİSTEMİ

DERSİ ALAN ÖĞRENCİLER

HAFTALIK DERS İÇERİKLERİ

ÖDEVLER 0

MESAJLAR

DUYURULAR

ONLINE SINAV

SCORM

TARTIŞMA

DERSİ VEREN ÖĞRETİM ELEMANLARI

ANKET SONUÇLARI

1

HAFTA İÇERİĞİ

05.10.2020 - 11.10.2020

Ödev Ekle

Kaynak Ekle

Açıklama Ekle

2

HAFTA İÇERİĞİ

12.10.2020 - 18.10.2020

3

HAFTA İÇERİĞİ

19.10.2020 - 25.10.2020

4

HAFTA İÇERİĞİ

26.10.2020 - 01.11.2020

5

HAFTA İÇERİĞİ

02.11.2020 - 08.11.2020

10.ADIM > Açılan pencerede sol üst köşedeki yeni doküman butonunu tıklayarak dersinizin ekip kodunu yazınız. Böylece dersinize sonradan dahil olan öğrenciler de ekip kodlarınıza rahatlıkla ulaşabilecektir. (Öğrencilere toplu mesaj da atabilirsiniz. Ancak dersinize sonradan eklenen öğrencilere mesaj gitmeyeceği için öğrenciler mağdur olabilir. Bu nedenle ekip kodlarını açıklama olarak eklemenizi tavsiye ediyoruz.)

The screenshot shows a web application interface for a course titled '17İLA403 - İslam Felsefesi Tarihi I.4.C'. The interface includes a sidebar with various icons and a main content area. A 'Haftalık Açıklama' (Weekly Explanation) dialog box is open, displaying a text editor with the text 'Teams Uygulaması Ekip Kodu : ~~XXXXXXXXXX~~'. The dialog box has a title bar, a close button, and a 'Kaydet' (Save) button. A red arrow points to the 'Açıklama' (Explanation) button in the top left corner of the dialog box.

17İLA403 - İslam Felsefesi Tarihi I.4.C

UZAKTAN ÖĞRETİM - DERS İÇERİKLERİ

GENEL BİLGİLER

DEĞERLENDİRME SİSTEMİ

DERSİ ALAN ÖĞRENCİLER

HAFTALIK DERS İÇERİKLERİ

ÖDEVLER 0

MESAJLAR

DUYURULAR

ONLINE SINAV

SCORM

TARTIŞMA

DERSİ VEREN ÖĞRETİM ELEMANLARI

ANKET SONUÇLARI

Haftalık Program

1

2

3

4

5

Haftalık Açıklama

Açıklama

Teams Uygulaması Ekip Kodu : ~~XXXXXXXXXX~~

p » span » span » b

Kapat Kaydet

10.ADIM > Öğrenci Ekranlarında ekip kodlarınız açık bir şekilde görünecektir.

The screenshot displays the student interface of the system. At the top, there is a navigation bar with icons for 'Akademik Program Seçiniz', 'Transkript', and 'Diğer'. Below this, the course information is shown: 'İlahiyat Fakültesi - İlahiyat/Lisans - İkinci Öğretim İLA-3021.2 - Türk Düşünce Tarihi'. The left sidebar contains a menu with options like 'Uzaktan Öğretim - Ders İçerikleri', 'Genel Bilgiler', 'Ödevler', 'Dersi Alan Diğer Öğrenciler', 'Değerlendirme Sistemi', 'Ders Bilgileri', and 'Online Sınav'. The main content area shows the 'Genel Tamamlama Oranı' (General Completion Rate) as 0%. Below this, there are three sections for 'HAFTA İÇERİĞİ' (Weekly Content) for the weeks of 05.10.2020 - 11.10.2020, 12.10.2020 - 18.10.2020, and 19.10.2020 - 25.10.2020. A red arrow points to the 'Teams Uygulaması Ekip Kodu' (Teams Application Team Code) which is partially obscured by a red box.

Yapılacak işlemler bu kadar. Dersinizin olduğu saatte Teams üzerinden toplantılarınızı başlatabilirsiniz. 2020-2021 eğitim öğretim yılında herkese başarılar dileriz.