

Enstitüler Yabancı Dil Sınavı Başvurusu için izlenecek adımlar

1. 15 Ocak 2020 tarihinde saat 13:00 Terzioğlu Yerleşkesi Yabancı Diller Yüksekokulunda yapılacak Enstitüler Yabancı Dil Sınavı başvuruları bu sene online olarak yapılacaktır. Başvurunuzu sorunsuz şekilde yapmak için aşağıda belirtilen adımları takip ediniz.
2. İlk olarak bilgisayarınızın internet tarayıcısından <https://ubys.comu.edu.tr/> adresine gidiniz. Buradan sol üst köşede bulunan menüye tıklayınız.



3. Açılan pencereden en altta bulunan yabancı dil sınav başvurusu seçeneğine tıklayınız.

Arama

ÖĞRENCİ BİLGİ SİSTEMİ

- Ders İşlemleri
- Eğitim Kataloğu

FİRMA KAYIT İŞLEMLERİ

STRATEJİK YÖNETİM BİLGİ SİSTEMİ

- Ön Mali Kontrol Raporları

SERTİFİKA/KURS EĞİTİM PROGRAMLARI

- Eğitim Programı Başvuru

KURUMSAL DEĞERLENDİRME

- Kurumsal Değerlendirme Analizi

BAŞVURU İŞLEMLERİ

- Ösym Önkayıt
- Enstitü Başvurusu
- Yatay Geçiş Başvuru İşlemleri
- Lisansüstü Yatay Geçiş Başvurusu
- Özel Yetenek Sınav Başvurusu
- Yaz Okulu Başvurusu
- Yabancı Dil Sınav Başvurusu

ÜBYS | Üniversite Bilgi Yönetim Sistemi

Hakkımızda..

Eğitim ve öğretimde bilgili, donanımlı, kültürlü ve özgüveni yüksek bireyler yetiştirmeyi hedefleyen; bilimsel çalışmalarda uygulamaya dönük, proje odaklı ve çok disiplinli araştırmalar yapma anlayışını benimsemiş; paydaşlarıyla sürdürülebilir ilişkileri gözeten; bilgiyi, sevgiyi ve saygıyı Çanakkale'nin tarihi ve zengin dokusuyla harmanlayan; "kalite odaklı, yenilikçi ve girişimci bir üniversite"

GÖRÜNTÜLE

ÇANAKKALE ONSEKİZ MART ÜNİVERSİTESİ

KULLANICI

Parola

Giriş Yap

Duyurular

Duyuru Yok

Tümünü Görüntüle

Giriş yapamıyor musunuz ?

ÜBYS Destek

Kurumsal Değerlendirme Analizi

Yabancı Dil Sınav Başvurusu



TC. Kimlik No, Doğum tarihi, Kimlik Seri, Kimlik Seri No (önünde sıfır olmadan) ve güvenlik kodunu doğru bir şekilde doldurarak Giriş'e tıklayınız. Ön kayıt işlemini tamamladıktan sonra, belirtilen tarihte ilgili programın öğrenci işlerine gerekli olan tüm evrakları teslim etmeniz gerekmektedir. Aksi takdirde başvurunuz geçersiz olacaktır.

Uyruk	<input type="text" value="Türkiye"/>
Kimlik Tipi Seçimi	<input type="text" value="Eski T.C. Kimlik Bilgileri İle Giriş"/>
TC Kimlik No	<input type="text"/>
Doğum Tarihi	<input type="text"/> <input type="button" value="x"/> <input type="button" value="📅"/>
Kimlik Seri	<input type="text"/>
Kimlik Seri No	<input type="text"/>
	I1K87C
	<input type="button" value="Değiştir"/>
	<input type="text"/>
	<input type="button" value="🔍 Giriş"/>

4. Kimlik Bilgilerinizi ilgili alanlara girdikten sonra Giriş butonuna tıklayınız.

Yabancı Dil Sınav Başvurusu

Girmek istediğiniz Sınavı Seçiniz

Seçiniz	▼
Seçiniz	
Yabancı Diller Yüksekokulu - / Enstitüler Lisansüstü Yabancı Dil Sınavı (İngilizce) - 1.Grup	
Yabancı Diller Yüksekokulu - / Enstitüler Lisansüstü Yabancı Dil Sınavı (Almanca) - 1.Grup	
Yabancı Diller Yüksekokulu - / Enstitüler Lisansüstü Yabancı Dil Sınavı (Diğer) - 1.Grup	
Yabancı Diller Yüksekokulu - / Enstitüler Lisansüstü Yabancı Dil Sınavı (Arapça) - 1.Grup	
Yabancı Diller Yüksekokulu - / Enstitüler Lisansüstü Yabancı Dil Sınavı (Fransızca) - 1.Grup	


Kimlik, Adres ve İletişim bilgilerinizi girip kaydediniz. Sonrasında sınava giriş belgenizin çıktısını alıp, sınava girerken yanınızda bulundurunuz.

1 Kimlik Bilgileri

2 Adres Bilgileri

3 İletişim Bilgileri

Kimlik Bilgileri



*** i Yüklenecek fotoğraf en fazla 1mb boyutunda ve vesikalık resim olmalıdır.
*** i Son 6 ay içerisinde çekilmiş fotoğrafı yükleyiniz
*** i Yükleyeceğiniz fotoğraf, yüzünüzü net bir şekilde gösteren profil fotoğrafı olmalıdır

Uyruk	Türkiye ▼	Kimlik / Pasaport No	
Ad	Cumali	Soyad	Özler
Baba Adı		Ana Adı	
Doğum Yeri		Doğum Tarihi	
Medeni Durumu	▼	Kan Grubu	▼
Cinsiyet	▼	Önceki / Kızlık Soyadı	
Askerlik Durumu	▼	Tecil Tarihi	
Kimlik Seri		Kimlik Seri No	
Kayıtlı Olduğu İl	ADANA ▼	Kayıtlı Olduğu İlçe	▼
Cilt No		Aile Sıra No	

Yabancı Dil Sınav Başvurusu

5. En üstte bulunan menüden girmek istediğiniz Yabancı Dil Sınavı seçiniz.


Kimlik, Adres ve İletişim bilgilerinizi girip kaydediniz. Sonrasında sınava giriş belgenizin çıktısını alıp, sınava girerken yanınızda bulundurunuz.

1 Kimlik Bilgileri

2 Adres Bilgileri

3 İletişim Bilgileri

Kimlik Bilgileri



*** i Yüklenecek fotoğraf en fazla 1mb boyutunda ve vesikalik resim olmalıdır.
*** i Son 6 ay içerisinde çekilmiş fotoğrafı yükleyiniz
*** i Yükleyeceğiniz fotoğraf, yüzünüzü net bir şekilde gösteren profil fotoğrafı olmalıdır

Uyruk	Türkiye	Kimlik / Pasaport No	
Ad	Cumali	Soyad	Özler
Baba Adı	AYDIN	Ana Adı	
Doğum Yeri		Doğum Tarihi	
Medeni Durumu	Bekar	Kan Grubu	
Cinsiyet	Erkek	Önceki / Kızlık Soyadı	
Askerlik Durumu	Yaptı	Tecil Tarihi	
Kimlik Seri		Kimlik Seri No	
Kayıtlı Olduğu İl		Kayıtlı Olduğu İlçe	
Cilt No		Aile Sıra No	
Sıra No		Verildiği Yer	
Veriliş Tarihi		Veriliş Nedeni	
Kayıt No		Kayıtlı Olduğu Mahalle	
Dini			

Yabancı Dil Sınav Başvurusu

6. Bu sayfada kimlik bilgileriniz otomatik olarak yüklenecektir. Siz eksik olan fotoğrafınızı talimatlarda belirtilen şekilde yükledikten ve erkekler adaylar için Askerlik Durumu bilgilerini doldurduktan sonra sırasıyla adres bilginizi ve iletişim bilgilerinizi giriniz. (İletişim için mutlaka hem e-mail adresi hem de cep telefonu bilgisini giriniz).

7. Kimlik, adres ve iletişim bilgileri girip fotoğrafınızı yükledikten sonra “Başvuruyu Kaydet” butonu tıklayınız.

Başvuruyu Kaydet

Onay Gerekmemektedir

☒ Formda belirtilen bilgilerin doğruluğunu beyan ederim. Üniversite, gerçeğe aykırı beyanda bulunan adaylar hakkında gerekli yasal işlemleri yapmaya yetkilidir.

Hayır **Evet**

Girmek İstedığınız Sınavı Seçiniz

Yabancı Diller Yüksekokulu - / Enstitüler Lisansüstü Yabancı Dil Sınavı (Almanca) -

Sınav Bilgileri

Sınav Tarihi :
Sınav Yeri :
Açıklama : 15

Kimlik, Adres ve İletişim bilgilerinizi girip kaydediniz. Sonrasında sınava giriş belgenizin çıktısını alıp, sınava girerken yanınızda bulundurunuz.

1 Kimlik Bilgileri

2 Adres Bilgileri

3 İletişim Bilgileri

İletişim Bilgileri

İletişim Türü	Değer	
Cep	0554	Seçiniz Sil
E-Mail	cumaliozler@comu.edu.tr	Seçiniz Sil

[+ İletişim Bilgisi Ekle](#)

8. Yapmış olduğunuz başvuruyu onaylayarak başvuru işleminiz tamamlayınız.


9. Başvuru Tamamlandıktan sonra “Başvuruyu Yazdır” butonuna tıklayarak Sınav Giriş Belgenizin çıktısını almanız ve sınav öncesi yapılacak kimlik kontrolünde bu belgeyi ibraz etmeniz gerekmektedir. Onun için sınava gelirken bu belgeyi yanınıza almayı unutmayınız.

menu

Başvuruyu Yazdır

Yabancı Dil Sınav Başvurusu Bilgileri

Kimlik Bilgileri



Uyruk : Türkiye

Ad : Cumali

Baba Adı :

Doğum Yeri :

Cinsiyet :

Askerlik Durumu :

Kimlik Seri :

Kayıtlı Olduğu İlçe :

Aile Sıra No :

Verildiği Yer :

Veriliş Nedeni :

Kayıtlı Olduğu Mahalle :

Kimlik / Pasaport No :

Soyad : Özler

Ana Adı :

Doğum Tarihi :

Önceki / Kızlık Soyadı :

Tecil Tarihi :

Kimlik Seri No :

Cilt No :

Sıra No :

Veriliş Tarihi :

Kayıt No :

Dini :

Adres Bilgileri

Adres Tipi

Adres

Ev BARBAROS MAH.

İletişim Bilgileri

İletişim Türü

Değer

Cep 055

E-Mail cumali.ozler@comu.edu.tr

Sınav Bilgileri

Sınav Tarihi :

Sınav Yeri :

Açıklama :

HATIRLATMA: Başvuru ekranı 26 Aralık 2019 saat 08:00 de aktif olup, 10 Ocak 2020 saat 17:00 kapanacaktır.

Enstitüler Yabancı Dil Sınavı Sonucunu Öğrenme

Sınav Sonucunuzu sınav başvurusu yapmış olduğunuz adresten

(<https://ubys.comu.edu.tr/AIS/ApplicationForms/Home/Index?apptype=14>) giriş yaparak öğrenebilirsiniz.

Ayrıca sınavdan almış olduğunuz puan Enstitü Başvurusu ekranına otomatik yüklenecektir. Bunun için ayrıca sınav sonuç belgesi almanıza gerek yoktur.

Yabancı Dil Sınav Başvurusu



TC. Kimlik No, Doğum tarihi, Kimlik Seri, Kimlik Seri No (önünde sıfır olmadan) ve güvenlik kodunu doğru bir şekilde doldurarak Giriş'e tıklayınız. Ön kayıt işlemini tamamladıktan sonra, belirtilen tarihte ilgili programın öğrenci işlerine gerekli olan tüm evrakları teslim etmeniz gerekmektedir. Aksi takdirde başvurunuz geçersiz olacaktır.

Uyruk

Türkiye ▼

Kimlik Tipi Seçimi

Eski T.C. Kimlik Bilgileri İle Giriş ▼

TC Kimlik No

Doğum Tarihi

Kimlik Seri

Kimlik Seri No

I1K87C

Değiştir

Giriş

Sınav Tarihi
Sınav Yeri
Açıklama :

Sınav Sonucunuz : 87 puandır.

Kimlik, Adres ve İletişim bilgilerinizi girip kaydediniz. Sonrasında sınava giriş belgenizin çıktısını alıp, sınava girerken yanınızda bulundurunuz.

1 Kimlik Bilgileri

2 Adres Bilgileri

3 İletişim Bilgileri

Kimlik Bilgileri



*** i Yüklenecek fotoğraf en fazla 1mb boyutunda ve vesikalık resim olmalıdır.
*** i Son 6 ay içerisinde çekilmiş fotoğrafı yükleyiniz
*** i Yükleyeceğiniz fotoğraf, yüzünüzü net bir şekilde gösteren profil fotoğrafı olmalıdır

Uyruk	Türkiye	Kimlik / Pasaport No	
Ad	Cumali	Soyad	Özler
Baba Adı		Ana Adı	
Doğum Yeri		Doğum Tarihi	
Medeni Durumu		Kan Grubu	
Cinsiyet		Önceki / Kızlık Soyadı	
Askerlik Durumu		Tecil Tarihi	
Kimlik Seri		Kimlik Seri No	
Kayıtlı Olduğu İl	ADANA	Kayıtlı Olduğu İlçe	
Cilt No		Aile Sıra No	
Sıra No		Verildiği Yer	

Sınav sonuç belgesi örneği